

# TUTORIAL WORDWALL

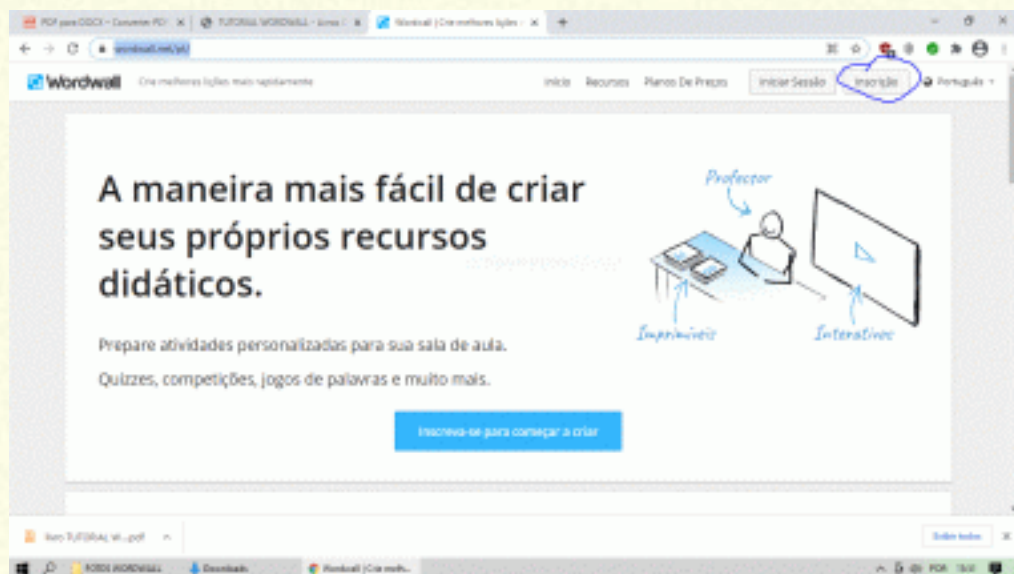
Handwritten text on a lined background, likely a page from a notebook or a document.

Handwritten text on a lined background, likely a page from a notebook or a document.

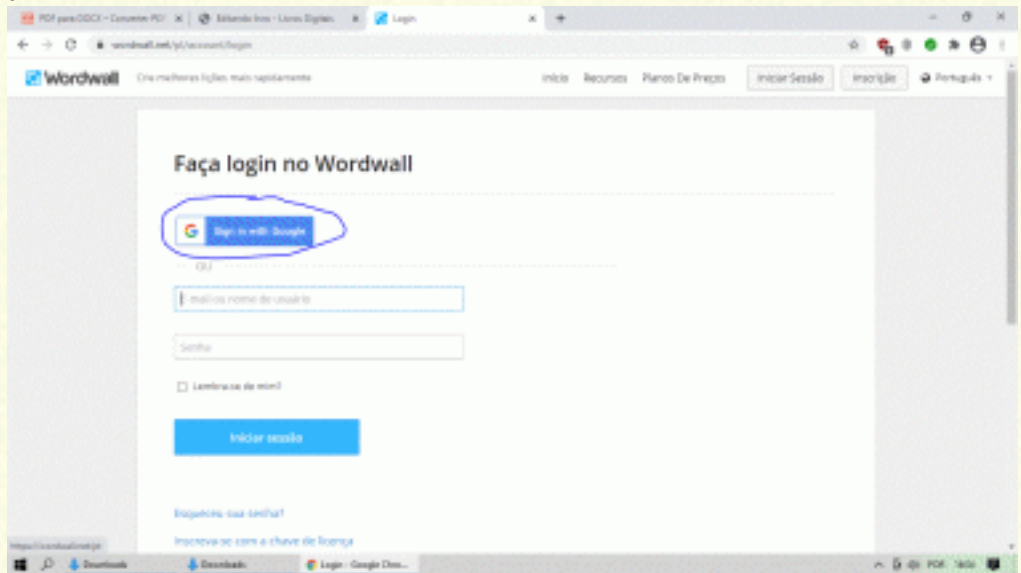
# \*VAMOS INICIAR

-> Primeiro passo com um dispositivo com acesso à internet (Notebook, Tablet ou Smartphone), acessamos o site

<https://wordwall.net/pt> e clicamos em inscrição em seguida será aberta o formulário para criar uma conta gratuita na plataforma.



-> Ao abrir o formulário de inscrição a plataforma apresenta duas opções **(Sign with Google)** ou cadastrar com uma conta de e-mail de sua preferência.

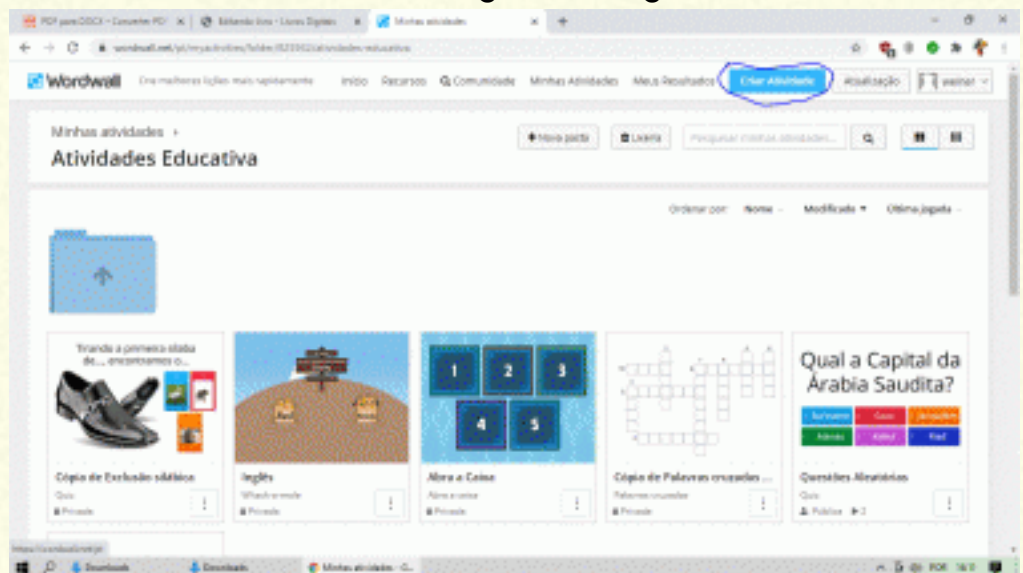


-> A primeira opção é para quem tem uma conta google, se este for o seu caso basta clicar na opção Sign in With Google confirmar e você será redirecionado para a plataforma e já poder criar a primeira atividade. O segundo caso, basta informar um endereço de e-mail válido criar uma senha, confirmar e marcar a opção de aceite dos termos de uso por último clicar em inscrição.

Importante: O Cadastro no Wordwall é gratuito, você já pode começar a usufruir dos recursos da plataforma entretanto caso precise de uns recursos que não estiver presente na conta gratuita basta fazer a migração para uma conta padrão ou Pro. Mais a frente será apresentado o sistema de assinatura e qual aquela que melhor atenda as suas necessidades.

## **\*CRIANDO A PRIMEIRA ATIVIDADE**

-> Depois de ter feito login, basta clicar na botão Criar Atividade conforme a imagem a seguir...

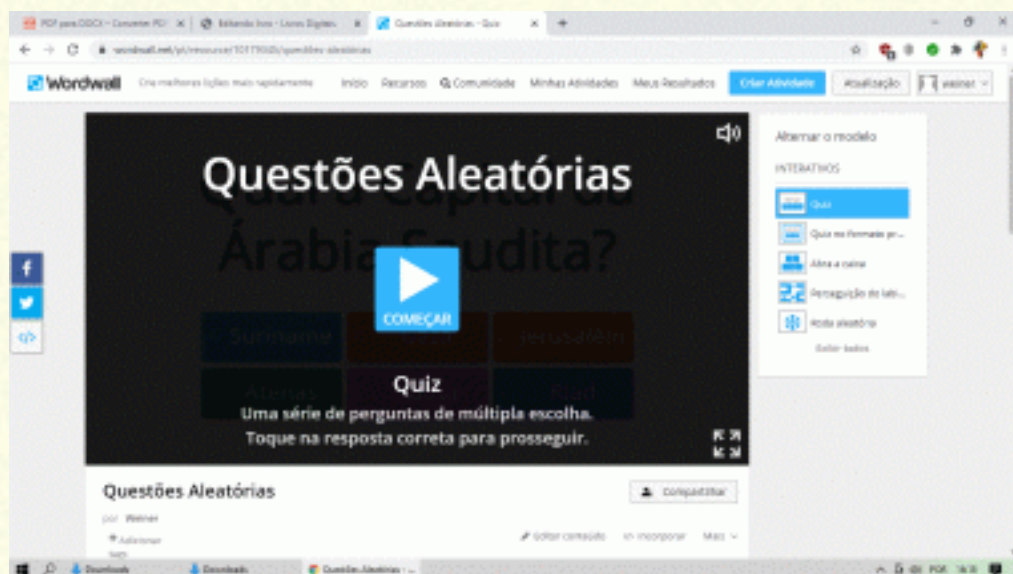


Para exemplificar vamos criar um quiz

Vai abrir a tela a seguir....



Depois de ter criado as perguntas clicar no botão feito.



Parabéns Atividade criada com Sucesso.



## \*PLANOS DE ASSINATURAS

A plataforma conta com planos de assinaturas proporcionando benefícios a quem se torna assinante. Ela conta com dois tipos de assinatura individual professores individual e conta com duas categorias a saber: Padrão e Pró.

A imagem a seguir mostra os planos disponíveis que atenda as necessidades dos professores.



The screenshot displays the Wordwall website's subscription page. The header includes the Wordwall logo, navigation links (Início, Recursos, Comunidade, Minhas Atividades, Meus Resultados), and a 'Criar Atividade' button. The main content area is titled 'Atualize sua conta' and features a comparison of three subscription plans: Básico (Gratuito), Padrão, and Pro. A toggle switch allows users to switch between 'Pague mensalmente' (selected) and 'Pague anualmente (economizando 10%)'. The plans are compared across four categories: Interativos, Imprimíveis, Multiplayers, and Número de recursos que você pode criar. The Pro plan includes an 'Atualização' button.

	Básico Gratuito	Padrão R\$ 18 / mês 80%	Pro R\$ 27 / mês 80%
Interativos	18 +	18 +	33 +
Imprimíveis	0 +	14 +	21 +
Multiplayers	0 +	1 +	4 +
Número de recursos que você pode criar	5	Ilimitado	Ilimitado
		<a href="#">Atualização</a>	<a href="#">Atualização</a>

## \*Plano Escolar

Este plano é exclusivo para as secretarias da esfera municipal, estadual, e federal que querem contar os benefícios que a plataforma proporcionara aos seus educandos. Segue a tabela versão escolar.

**Plano escolar**

Quanto professores?

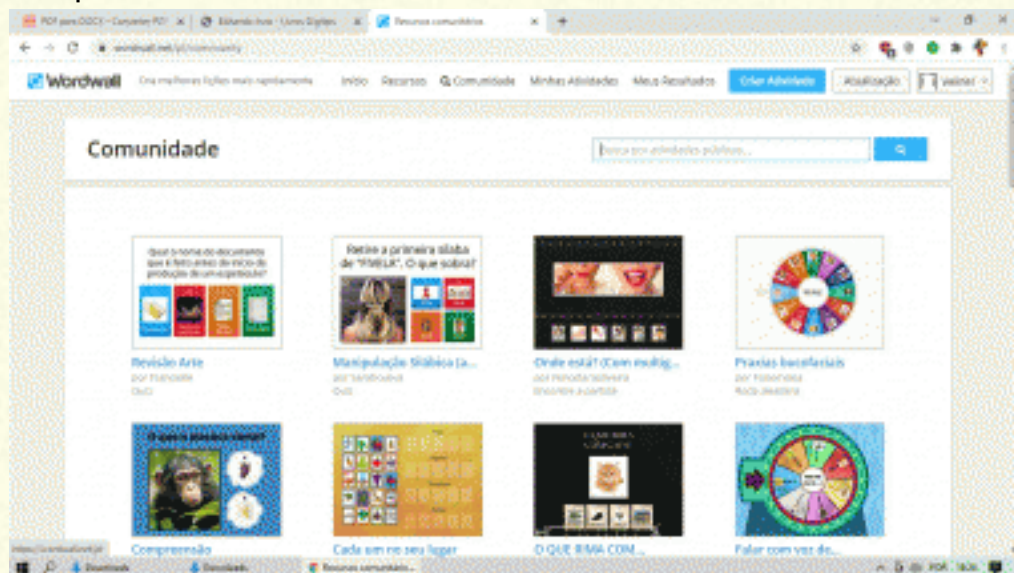
1 2 3 5 10 20 50 Mais

Plano	Preço	Benefícios
Padrão	R\$ 3.888	50 alunos (preço único de 20)
Pro	R\$ 5.832	50 alunos (preço único de 20)

Selecione

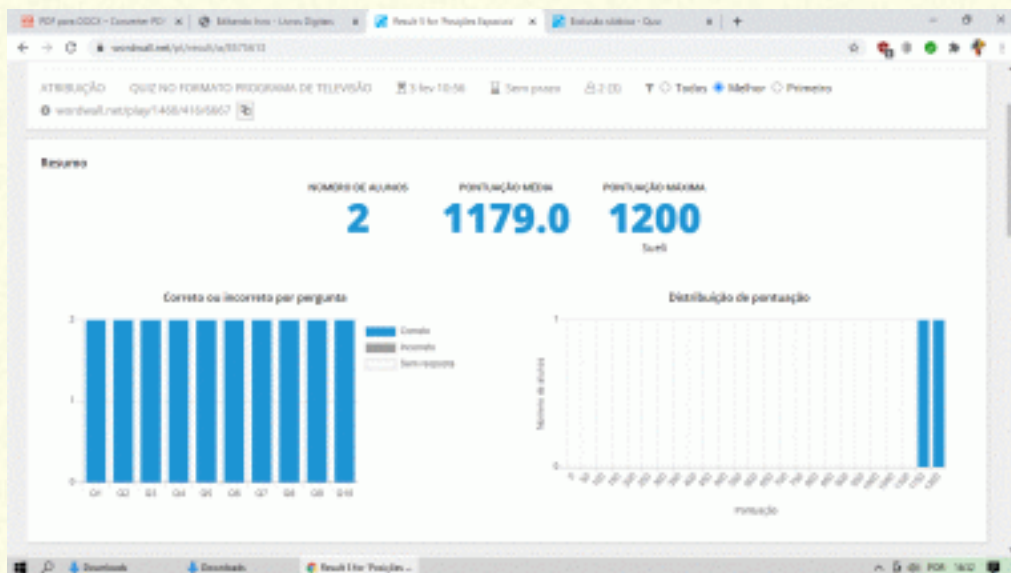
## \*Comunidade

-> A comunidade como o próprio nome sugere, são atividades compartilhadas por pessoas do mundo inteiro que as deixam de forma pública, ou seja os professores podem utilizar junto aos seus alunos e adaptá-las conforme as suas necessidades.





## \*Ferramentas de Feedback



O Wordwall com ferramentas de feedback, onde o professor pode medir como os alunos estão desenvolvendo as competências referente aquela atividade. (por exemplo como os alunos estão em história do Brasil, o professor aplica um questionário sobre o tema e verifica quais alunos estão se saindo bem e quais ele precisa dar uma melhor atenção.)

## **\*Finalizando**

-> Este foi um tutorial básico sobre como utilizar a plataforma Wordwall e apresentar através deste livro mais uma ferramenta pedagógica de aprendizagem que vai proporcionar uma melhor troca de experiências entre aluno e professor. É importante ressaltar para o sucesso no uso desta ferramenta desejável o professor ter um perfil de aprendiz sempre aprender.

Isto é tudo Pessoal!